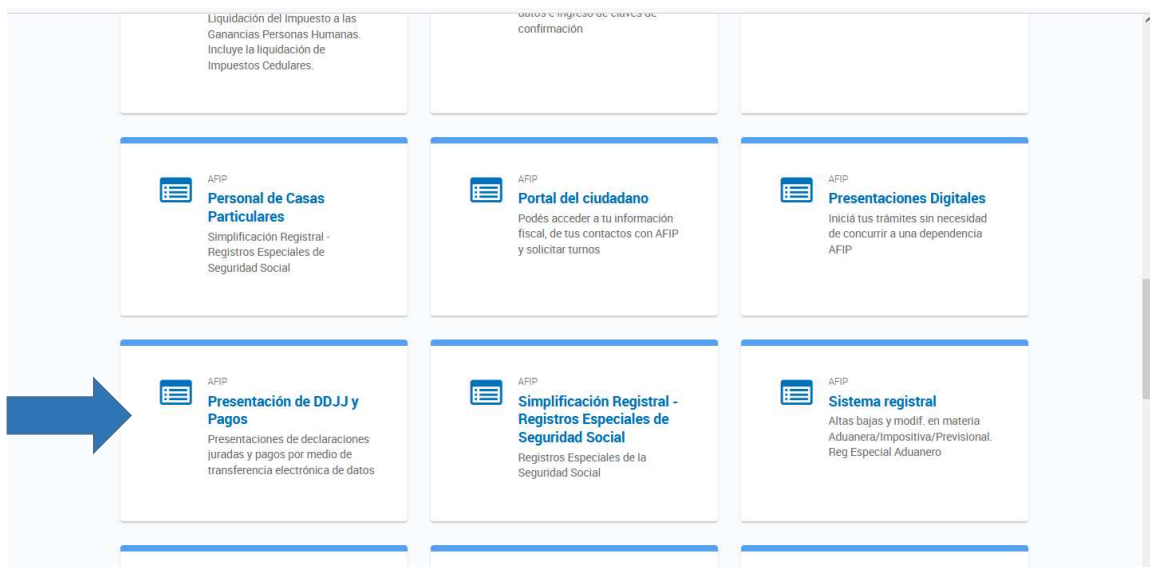


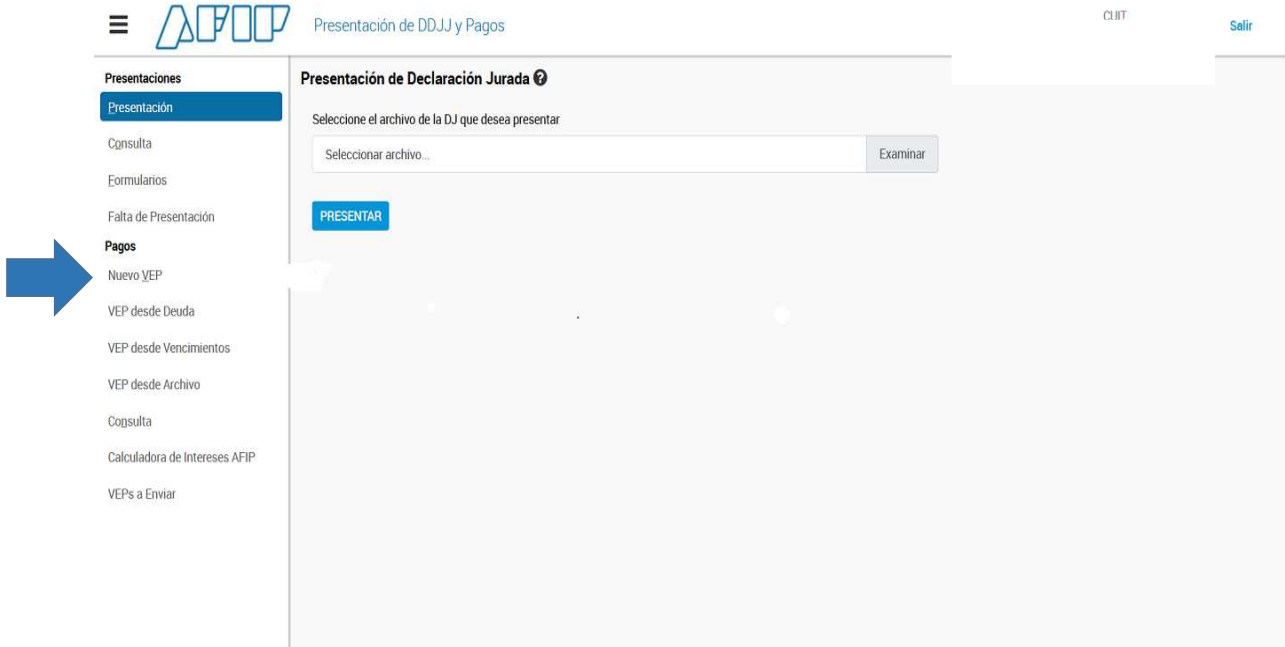
1. INGRESÁ AL PORTAL DE LA AFIP CON CUIT Y CLAVE



2. SELECCIONE “PRESENTACION DE DDJJ Y PAGOS”



3. SELECCIONE Nuevo VEP



Presentación de DDJJ y Pagos

CUIT [Salir](#)

Presentaciones

- Presentación
- Consulta
- Formularios
- Falta de Presentación
- Pagos**
 - Nuevo VEP**
 - VEP desde Deuda
 - VEP desde Vencimientos
 - VEP desde Archivo
 - Consulta
 - Calculadora de Intereses AFIP
 - VEPs a Enviar

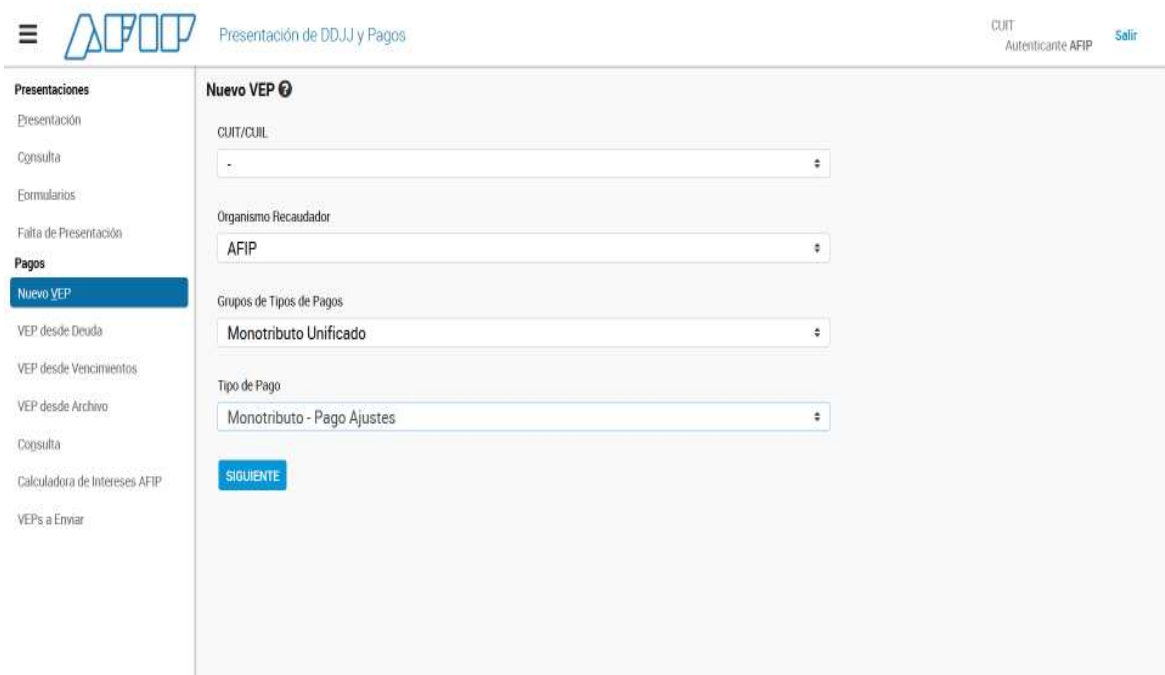
Presentación de Declaración Jurada

Seleccione el archivo de la DJ que desea presentar

Seleccionar archivo... [Examinar](#)

[PRESENTAR](#)

4. Ingresá tu CUIT/CUIL
5. En organismos recaudador, seleccioná AFIP
6. En grupos: Monotributo Unificado y en Tipo de Pago Monotributo - Pago Ajustes



Presentación de DDJJ y Pagos

CUIT
Autenticante AFIP [Salir](#)

Presentaciones

- Presentación
- Consulta
- Formularios
- Falta de Presentación
- Pagos**
 - Nuevo VEP**
 - VEP desde Deuda
 - VEP desde Vencimientos
 - VEP desde Archivo
 - Consulta
 - Calculadora de Intereses AFIP
 - VEPs a Enviar

Nuevo VEP

CUIT/CUIL

Organismo Recaudador

AFIP

Grupos de Tipos de Pagos

Monotributo Unificado

Tipo de Pago

Monotributo - Pago Ajustes

[SIGUIENTE](#)

7. En impuesto selecciona REG. SIMPLIFICADO IIBB SANTA CRUZ (5729), en Concepto : OBLIGACION MENSUAL/ANUAL (19) y en Subconcepto: AJUSTES (78)

8. CARGA el valor por el componente provincial y generá tu Vep.

Valor del componente provincial de acuerdo a la categoría que reviste en el Monotributo Nacional.